

ISIN	Para Birimi	İfta Tarihi	Dolaşımdaki Tutar Nominal (x1000)	Basit Getiri	Bileşik Getiri	Temiz Fiyat	Kirli / Takas Fiyatı	İşlem Hacmi (x1000)	Vadeye Kalan Gün Sayısı	Vade (Yıl)	Yıllık Kupon Sıklığı	Kupon Oranı (Yıllık)	Kupon Oranı	Kupon Ödem. Kalan Gün Sayısı	Getiri Türü	Menkul Kıymet Türü
TRD150426T31	TL	15/04/2026	10,740	-	-	2599.000	2599.000	15	707	1.9	2	3.4%	1.7%	707	Sabit	Altına Dayalı Kira Sert.
TRD180226T14	TL	18/02/2026	24,317	-	-	2600.000	2600.000	15	651	1.8	2	4.0%	2.0%	651	Sabit	Altına Dayalı Kira Sert.
TRD210525T17	TL	21/05/2025	12,562	-	-	2600.000	2600.000	16	378	1.0	2	6.1%	3.0%	378	Sabit	Altına Dayalı Kira Sert.
TRD091024T17	TL	09/10/2024	10,153	-	-	2525.000	2525.000	1	154	0.4	2	3.0%	1.5%	154	Sabit	Altına Dayalı Kira Sert.
TRD140624T16	TL	14/06/2024	10,091	-	-	2476.000	2465.000	1	37	0.1	2	4.7%	2.3%	37	Sabit	Altına Dayalı Kira Sert.
TRT090425T16	TL	09/04/2025	32,651,700	49.40%	50.29%	68.804	68.804	273,500	335	0.9	-	-	0.0%	335	İskontolu	Devlet Tahvili
TRT020529T18	TL	02/05/2029	17,724,143	-	3.15%	97.000	97.105	3,000	1819	5.0	2	5.0%	2.5%	181	TÜFE'ye endeksli	Devlet Tahvili
TRD200127T10	TL	20/01/2027	11,111,100	2.10%	-	94.500	328.493	18,050	987	2.7	2	0.0%	0.0%	77	TÜFE'ye endeksli	Kamu Kira Sert.
TRT180625T13	TL	18/06/2025	24,986,504	5.58%	-	95.650	443.631	188,500	405	1.1	2	3.0%	1.5%	41	TÜFE'ye endeksli	Devlet Tahvili
TRD301024T10	TL	30/10/2024	1,721,400	-	-8.52%	106.000	523.049	2,400	175	0.5	2	6.6%	3.3%	175	TÜFE'ye endeksli	Kamu Kira Sert.
TRT050624T35	TL	05/06/2024	9,220,534	-	5.46%	99.900	523.754	27,000	28	0.1	2	8.4%	4.1%	28	TÜFE'ye endeksli	Devlet Tahvili
TRT051033T12	TL	05/10/2033	197,365,937	26.97%	28.79%	97.332	99.161	6,371,000	3435	9.4	2	59.3%	26.2%	159	Sabit	Devlet Tahvili
TRD070933T11	TL	07/09/2033	9,898,000	-	28.06%	100.000	103.551	1,500	3409	9.3	2	59.7%	26.4%	133	Sabit	Kamu Kira Sert.
TRT130733T17	TL	13/07/2033	67,614,566	-	-	72.250	77.434	342,000	3352	9.2	2	38.8%	17.8%	76	Sabit	Devlet Tahvili
TRD061228T14	TL	06/12/2028	10,000,000	28.37%	30.38%	100.315	111.442	90	1673	4.6	2	65.3%	28.6%	35	Sabit	Kamu Kira Sert.
TRT081128T15	TL	08/11/2028	113,986,196	-	32.45%	102.150	117.263	463,500	1643	4.5	2	71.8%	31.1%	5	Sabit	Devlet Tahvili
TRD111028T19	TL	11/10/2028	28,927	-	28.98%	103.352	104.851	96,000	1617	4.4	2	65.2%	28.5%	161	Sabit	Kamu Kira Sert.
TRT190728T18	TL	19/07/2028	127,016,157	28.12%	30.10%	74.100	79.138	671,500	1532	4.2	2	37.6%	17.3%	76	Sabit	Devlet Tahvili
TRD080927T18	TL	08/09/2027	19,718,500	24.99%	26.55%	67.623	--	100	1218	3.3	2	21.4%	10.2%	126	Sabit	Kamu Kira Sert.
TRT110827T16	TL	11/08/2027	63,553,486	-	33.14%	59.900	62.352	92,500	1189	3.3	2	22.1%	10.5%	97	Sabit	Devlet Tahvili
TRD060526T15	TL	06/05/2026	4,357,200	-	44.74%	100.350	100.462	274,800	727	2.0	2	98.5%	40.9%	181	Sabit	Kamu Kira Sert.
TRD150426T49	TL	15/04/2026	5,683,850	39.96%	43.95%	100.450	102.723	2,500	707	1.9	2	97.3%	40.5%	161	Sabit	Kamu Kira Sert.
TRD180326T13	TL	18/03/2026	9,677	-	-	2597.000	2597.000	15	679	1.9	2	4.0%	2.0%	133	Sabit	Altına Dayalı Kira Sert.
TRT180226T16	TL	18/02/2026	74,756,028	-	-	95.300	103.229	566,000	650	1.8	2	87.7%	37.0%	104	Sabit	Devlet Tahvili
TRD031225T10	TL	03/12/2025	519,650	22.32%	23.57%	88.367	--	250	574	1.6	2	28.1%	13.2%	28	Sabit	Kamu Kira Sert.
TRT011025T16	TL	01/10/2025	126,408,472	-	-	71.524	72.770	494,000	510	1.4	2	26.8%	12.6%	146	Sabit	Devlet Tahvili
TRT230725F11	USD	23/07/2025	3,870,000	4.45%	4.50%	101.800	103.547	20	440	1.2	2	12.4%	6.0%	76	Sabit	Devlet Tahvili
TRT160627T13	TL	16/06/2027	69,735,719	-	-	100.200	107.551	72,000	1133	3.1	4	-	-	41	TLREF e Endeksli	Devlet Tahvili
TRT190826T19	TL	19/08/2026	25,931,716	-	-	100.600	111.828	80,000	832	2.3	4	-	-	13	TLREF e Endeksli	Devlet Tahvili
TRT060825T15	TL	06/08/2025	18,084,603	-	-	98.400	107.807	20,000	454	1.2	2	-	-	90	Geçmiş İhalelere Endeksli	Devlet Tahvili

**Toplam İşlem Hacmi: 10,060,273**

## İç Borç Ödemeleri / Alıcılara Göre Dağılımı (Milyon TL)

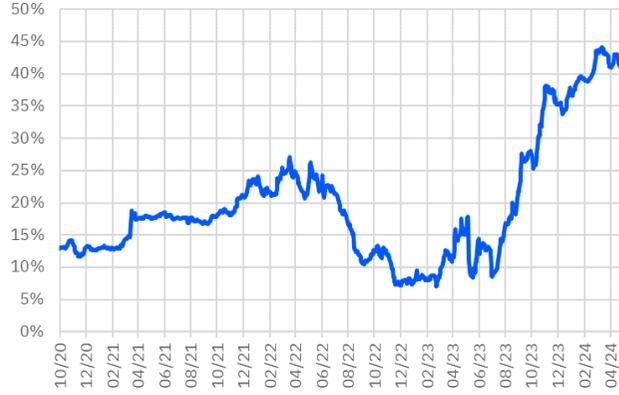
	Piyasa	Kamu	Toplam Ödeme
01/05/2024	137	0	137
08/05/2024	41,687	23,400	65,086
15/05/2024	17,533	769	18,301
22/05/2024	10,651	911	11,562
24/05/2024	51,006	0	51,006
<b>TOPLAM</b>	121,014	25,080	146,093

## Hazine Finansman Programı (Mayıs)

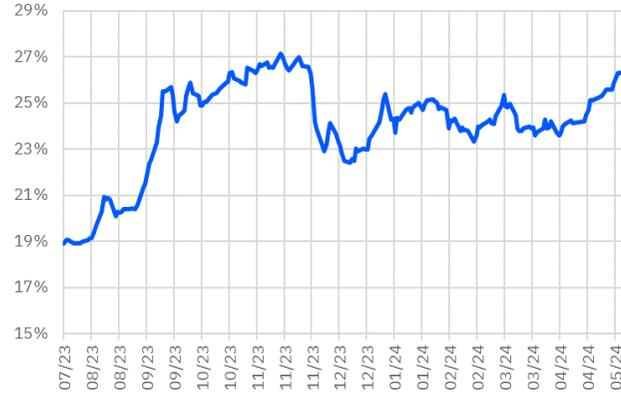
(Milyar TL)	
<b>Ödemeler</b>	<b>168.2</b>
<b>İç Borç Servisi</b>	<b>146.1</b>
Anapara	58.3
Faiz	87.8
<b>Dış Borç Servisi</b>	<b>22.1</b>
Anapara	5.7
Faiz	16.4
<b>Finansman</b>	<b>168.2</b>
<b>Borçlanma Dışı Kaynaklar</b>	<b>-42.1</b>
<b>Borçlanma</b>	<b>210.4</b>
<b>Dış Borçlanma</b>	<b>0.0</b>
<b>İç Borçlanma</b>	<b>210.4</b>
Net Borçlanma	152.1
İç borç Çevirme Rasyosu (%)	144.0

İhale Tarihi	İtfa Tarihi	Senet Türü	Ticker	Vadesi	Kupon Sıklığı	Teklif (Milyon TL)	Borçlanma (Milyon TL)			Borçlanma / Teklif	Bileşik Faiz
							İhale	ROT	Toplam		
06/05/2024	09/04/2025	Hazine Bonosu	TRT090425T16	11 Ay	-	5,730	1,693	3,200	4,893	29.5%	50.52%
06/05/2024	18/02/2026	Sabit Kuponlu Devlet Tahvili	TRT180226T16	2 Yıl	2	39,239	15,505	16,030	31,535	39.5%	45.09%
07/05/2024	06/05/2026	Kira Sertifikası	TRD060526T15	2 Yıl	2	-	-	-	4,357	-	-
07/05/2024	02/05/2029	TÜFE'ye Endeksli Devlet Tahvili	TRT020529T18	5 Yıl	2	14,736	5,888	9,000	14,888	40.0%	3.24%
07/05/2024	05/10/2033	Sabit Kuponlu Devlet Tahvili	TRT051033T12	9 Yıl	2	61,760	25,098	15,000	40,098	40.6%	28.77%
20/05/2024	17/05/2028	TLREF'e Endeksli Devlet Tahvili	-	4 Yıl	4	-	-	-	-	-	-
21/05/2024	08/11/2028	Sabit Kuponlu Devlet Tahvili	TRT081128T15	4 Yıl	2	-	-	-	-	-	-
21/05/2024	16/04/2031	Değişken Faizli Devlet Tahvili	TRT160431T19	7 Yıl	2	-	-	-	-	-	-
23/05/2024	22/05/2026	Avro Cinsi Devlet Tahvili	-	2 Yıl	2	-	-	-	-	-	-
23/05/2024	22/05/2026	Avro Cinsi Kira Sertifikası	-	2 Yıl	2	-	-	-	-	-	-

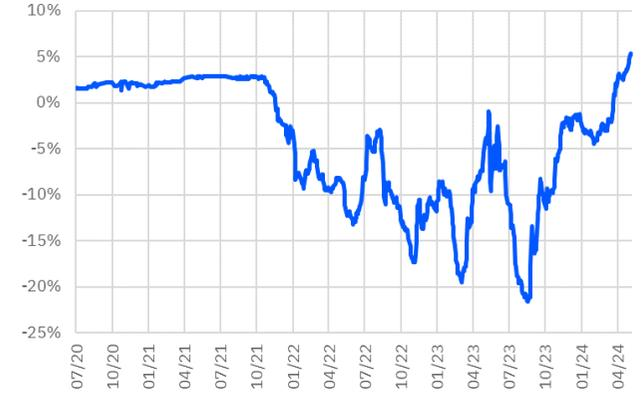
## TRT011025T16 Faiz Getirisi (2Y Sabit Kuponlu)



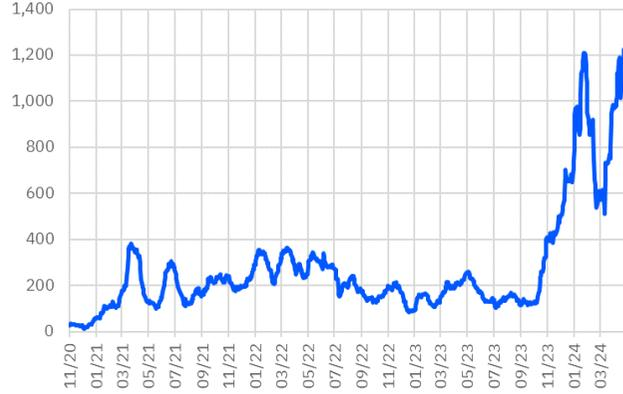
## TRT130733T17 Faiz Getirisi (10Y Sabit Kuponlu)



## TRT180625T13 Faiz Getirisi (TÜFE'ye Endeksli)



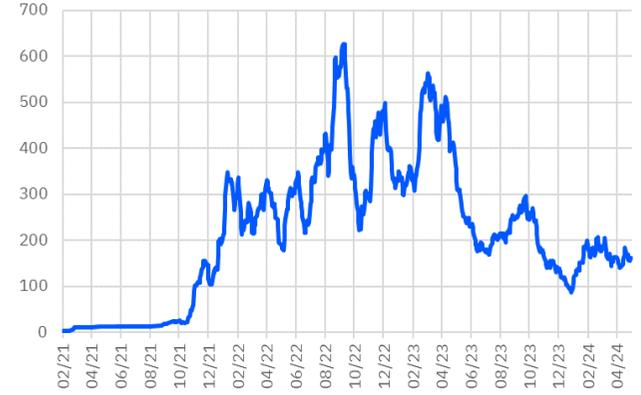
## TRT011025T16 Aylık Ort. İşlem Hacmi - mln



## TRT130733T17 Aylık Ort. İşlem Hacmi - mln



## TRT180625T13 Aylık Ort. İşlem Hacmi - mln



\*Kesin Alım-Satım Pazarı'nda, nominal tutan 500.000 TL'nin altında kalan emirler Küçük Emirler Pazarı'nda işlem görür

Burada yer alan bilgiler Gedik Yatırım tarafından bilgilendirme amacıyla hazırlanmıştır. Yatırım bilgi, yorum ve tavsiyeleri yatırım danışmanlığı kapsamında değildir. Yatırım danışmanlığı hizmeti; aracı kurumlar, portföy yönetim şirketleri, mevduat kabul etmeyen bankalar ile müşteri arasında imzalanacak yatırım danışmanlığı sözleşmesi çerçevesinde sunulmaktadır. Burada yer alan yorum ve tavsiyeler, herhangi bir yatırım aracının alım satım önerisi ya da getiri vaadi olarak yorumlanmamalıdır. Bu görüşler mali durumunuz ile risk ve getiri tercihlerinize uygun olmayabilir ve sadece burada yer alan bilgilere dayanarak yatırım kararı verilmesi beklentilerinize uygun sonuçlar doğurmayabilir. Burada yer alan fiyatlar, veriler ve bilgilerin tam ve doğru olduğu garanti edilemez; içerik, haber verilmeksizin değiştirilebilir. Tüm veriler, Gedik Yatırım tarafından güvenilir olduğuna inanılan kaynaklardan alınmıştır. Bu kaynakların kullanılması nedeni ile ortaya çıkabilecek hatalardan Gedik Yatırım sorumlu değildir. Değerli yatırımcılarımız, takip ettiğiniz hisselerle ilişkin analiz ve dealing hizmetlerimiz için bize 24 saat aşağıdaki numaralardan ulaşabilirsiniz.